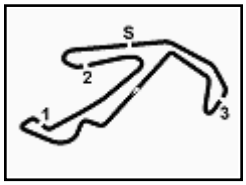

Misano, 24-25-26 Luglio 2020
OCTO Cup - Analisi Tempi Gara

Misano Circuit Sic 58 4.226 m

Start at 18:07'04.098

2 A. DE LA CRUZ (1'49.722)

Giro	Seg.1	Seg.2	Seg.3	Seg.4	T. Giro	km/h	Local Time
1		26.364	31.011	25.487	2'00.473	217,7	18:09'04.571
2	30.524	25.975	30.896	26.109	1'53.504	**218,6**	18:10'58.075
3	30.447	26.347	30.891	25.114	1'52.799	**218,6**	18:12'50.874
4	31.146	26.040	30.810	25.525	1'53.521	214,7	18:14'44.395
5	30.622	26.073	31.023	25.034	1'52.752	216,4	18:16'37.147
6	30.225	25.581	30.695	**24.243**	1'50.744	216,4	18:18'27.891
7	30.118	**25.170**	30.369	24.584	1'50.241	216,9	18:20'18.132
8	29.722	25.661	30.425	24.418	1'50.226	216,4	18:22'08.358
9	**29.536**	25.362	**30.167**	24.657	**1'49.722**	217,7	18:23'58.080
10	29.809	25.573	30.228	24.818	1'50.428	216,9	18:25'48.508

Tempo di gara 18'44.410

3 C. CARUSO (1'58.235)

Giro	Seg.1	Seg.2	Seg.3	Seg.4	T. Giro	km/h	Local Time
1		27.924	32.819	26.073	2'06.761	**211,8**	18:09'10.859
2	**32.345**	**27.366**	**32.639**	**25.885**	**1'58.235**	210,5	18:11'09.094
3	32.750	28.073	33.278	26.565	2'00.666	211,4	18:13'09.760
4	33.145	27.809	33.781	26.612	2'01.347	210,1	18:15'11.107
5	32.705	27.938	33.899	26.298	2'00.840	209,3	18:17'11.947
6	32.952	28.125	34.137	26.597	2'01.811	209,7	18:19'13.758
7	32.799	28.035	33.695	27.132	2'01.661	210,9	18:21'15.419
8	33.088	28.007	33.306	26.528	2'00.929	**211,8**	18:23'16.348
9	32.969	28.082	33.595	26.581	2'01.227	211,4	18:25'17.575

Tempo di gara 18'13.477

5 L. LUNGHI (2'05.549)

Giro	Seg.1	Seg.2	Seg.3	Seg.4	T. Giro	km/h	Local Time
1		28.691	**35.133**	27.930	2'14.097	203,4	18:09'18.195
2	34.439	28.403	35.675	**27.329**	2'05.846	203,0	18:11'24.041
3	**33.871**	28.436	35.647	27.597	2'05.551	206,1	18:13'29.592
4	34.687	28.556	35.509	27.441	2'06.193	202,6	18:15'35.785
5	34.205	28.132	35.401	31.826	2'09.564	**208,5**	18:17'45.349
6	39.836	28.403	35.292	27.703	2'11.234	202,6	18:19'56.583
7	34.012	28.504	38.466	33.843	2'14.825	199,6	18:22'11.408
8	34.742	28.333	36.079	32.089	2'11.243	199,3	18:24'22.651
9	34.908	**27.816**	35.366	27.459	**2'05.549**	201,5	18:26'28.200

Tempo di gara 19'24.102

7 M. CASTELLI (1'44.845)

Giro	Seg.1	Seg.2	Seg.3	Seg.4	T. Giro	km/h	Local Time
1		24.526	28.613	23.699	1'50.134	244,3	18:08'54.232
2	29.458	23.878	28.539	23.885	1'45.760	**246,0**	18:10'39.992
3	29.562	23.993	28.675	23.696	1'45.926	244,9	18:12'25.918
4	29.382	23.920	28.409	23.433	1'45.144	243,8	18:14'11.062
5	**29.222**	24.200	28.898	23.592	1'45.912	244,9	18:15'56.974
6	29.337	24.180	28.952	23.400	1'45.869	244,3	18:17'42.843
7	29.299	**23.869**	28.467	23.419	1'45.054	244,3	18:19'27.897
8	29.233	24.058	28.700	23.648	1'45.639	243,8	18:21'13.536
9	29.509	24.095	28.921	23.949	1'46.474	243,2	18:23'00.010
10	29.472	23.929	**28.103**	**23.341**	**1'44.845**	**246,0**	18:24'44.855

Tempo di gara 17'40.757

11 C. BERNARD (1'52.828)

Giro	Seg.1	Seg.2	Seg.3	Seg.4	T. Giro	km/h	Local Time
1		26.143	31.596	25.806	2'01.484	215,6	18:09'05.582
2	31.298	26.246	31.654	25.534	1'54.732	215,1	18:11'00.314
3	31.140	25.812	31.551	25.746	1'54.249	215,6	18:12'54.563
4	**31.009**	26.038	31.759	25.003	1'53.809	215,1	18:14'48.372
5	31.447	25.806	31.483	25.184	1'53.920	215,1	18:16'42.292
6	31.448	**25.554**	**31.068**	**24.758**	**1'52.828**	**216,4**	18:18'35.120
7	31.142	26.247	31.789	25.593	1'54.771	216,0	18:20'29.891
8	32.099	25.828	31.606	25.249	1'54.782	214,3	18:22'24.673
9	32.046	25.978	32.024	25.697	1'55.745	215,1	18:24'20.418
10	32.271	26.242	32.324	25.935	1'56.772	213,4	18:26'17.190

Tempo di gara 19'13.092

13 M. BACCI (1'59.477)

Giro	Seg.1	Seg.2	Seg.3	Seg.4	T. Giro	km/h	Local Time
1		27.835	33.893	26.322	2'08.653	217,3	18:09'12.751
2	32.348	27.333	**33.795**	26.001	**1'59.477**	216,9	18:11'12.228
3	32.238	**26.943**	34.546	27.390	2'01.117	**223,1**	18:13'13.345
4	32.626	27.260	34.466	**25.914**	2'00.266	218,2	18:15'13.611
5	**32.059**	26.965	34.086	26.414	1'59.524	216,4	18:17'13.135
6	33.048	27.917	34.264	26.258	2'01.487	220,4	18:19'14.622
7	32.923	27.879	36.376	25.955	2'03.133	214,3	18:21'17.755
8	32.326	27.259	34.523	26.429	2'00.537	218,6	18:23'18.292
9	32.497	27.212	34.228	26.321	2'00.258	215,1	18:25'18.550

Tempo di gara 18'14.452

16 F. BITOCCHI (2'11.602)

Giro	Seg.1	Seg.2	Seg.3	Seg.4	T. Giro	km/h	Local Time
1		30.685	37.184	29.336	2'21.470	**203,4**	18:09'25.568
2	**34.849**	**30.673**	**36.763**	**29.317**	**2'11.602**	202,6	18:11'37.170
3	35.612	30.921	37.653	30.080	2'14.266	197,4	18:13'51.436
4	35.273	30.798	38.281	30.076	2'14.428	196,7	18:16'05.864
5	36.022	31.087	38.941	31.744	2'17.794	193,9	18:18'23.658
6	36.344	32.666	37.905	32.099	2'19.014	190,8	18:20'42.672
7	35.441	33.739	40.284	30.926	2'20.390	189,1	18:23'03.062
8	36.298	32.117	39.870	30.785	2'19.070	191,8	18:25'22.132

Tempo di gara 18'18.034

22 S. BERTOLASIO (1'50.964)

Giro	Seg.1	Seg.2	Seg.3	Seg.4	T. Giro	km/h	Local Time
1		25.742	30.998	25.268	1'58.216	217,3	18:09'02.314
2	30.323	25.902	30.560	25.119	1'51.904	**219,5**	18:10'54.218
3	30.607	25.851	30.543	24.950	1'51.951	**219,5**	18:12'46.169
4	31.754	25.689	30.410	24.787	1'52.640	218,2	18:14'38.809
5	30.356	**25.663**	30.550	24.841	1'51.410	216,9	18:16'30.219
6	30.313	25.733	30.279	25.220	1'51.545	215,6	18:18'21.764
7	30.392	25.780	30.504	25.379	1'52.055	210,9	18:20'13.819
8	30.420	25.967	30.691	25.444	1'52.522	209,7	18:22'06.341
9	**30.104**	25.840	30.686	24.965	1'51.595	208,5	18:23'57.936
10	30.288	25.845	**30.197**	**24.634**	**1'50.964**	209,7	18:25'48.900

Tempo di gara 18'44.802

23 A. CHIARELLI (2'18.082)

Giro	Seg.1	Seg.2	Seg.3	Seg.4	T. Giro	km/h	Local Time
1		**31.305**	38.606	30.802	2'26.608	**180,6**	18:09'30.706
2	**36.226**	32.921	38.699	**30.236**	**2'18.082**	174,2	18:11'48.788
3	36.519	32.419	**38.564**	30.851	2'18.353	176,8	18:14'07.141
4	42.226	33.487	39.016	40.413	2'35.142	176,2	18:16'42.283

Tempo di gara 9'38.185

34 A. INNOCENTI (1'49.524)

Giro	Seg.1	Seg.2	Seg.3	Seg.4	T. Giro	km/h	Local Time
1		25.080	30.886	24.695	1'56.088	241,6	18:09'00.186
2	31.355	25.352	30.390	24.916	1'52.013	242,2	18:10'52.199
3	31.286	25.528	30.926	25.526	1'53.266	237,4	18:12'45.465
4	30.473	25.503	30.421	24.586	1'50.983	230,3	18:14'36.448
5	30.302	25.683	**29.882**	27.025	1'52.892	240,5	18:16'29.340
6	30.551	25.077	29.926	24.702	1'50.256	**244,9**	18:18'19.596
7	**30.123**	24.958	30.024	24.419	**1'49.524**	241,6	18:20'09.120
8	30.213	**24.811**	30.744	24.488	1'50.256	241,6	18:21'59.376
9	30.212	25.185	30.008	**24.314**	1'49.719	240,5	18:23'49.095
10	30.477	25.160	30.476	24.798	1'50.911	238,4	18:25'40.006

Tempo di gara 18'35.908

39 E. MALAGOLI (1'44.083)

Giro	Seg.1	Seg.2	Seg.3	Seg.4	T. Giro	km/h	Local Time
1		23.925	28.770	23.501	1'49.707	**250,6**	18:08'53.805
2	29.590	23.641	28.923	23.601	1'45.755	247,7	18:10'39.560
3	29.685	23.947	28.908	23.356	1'45.896	244,9	18:12'25.456

26/07/2020 P = Box In/Out - C = Tempo Invalidato

Title Sponsor elf A brand of TOTAL
DD Diversamente Disabili
International Bridgestone Handy Race
Powered by PERUGIA TIMING

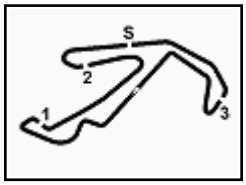

Misano, 24-25-26 Luglio 2020

OCTO Cup - Analisi Tempi Gara

Misano Circuit Sic 58 4.226 m

Start at 18:07'04.098

4	29.614	23.673	29.163	23.395	1'45.845	244,9	18:14'11.301
5	29.333	23.989	29.349	23.171	1'45.842	239,5	18:15'57.143
6	29.776	23.771	29.146	23.325	1'46.018	242,2	18:17'43.161
7	29.376	23.634	28.943	23.175	1'45.128	246,0	18:19'28.289
8	29.370	23.840	29.076	23.516	1'45.802	247,7	18:21'14.091
9	**29.278**	23.845	29.403	23.720	1'46.246	239,5	18:23'00.337
10	29.364	**23.357**	**28.248**	**23.114**	**1'44.083**	248,8	18:24'44.420

Tempo di gara 17'40.322

42 M. HORKY (1'45.887)

Giro	Seg.1	Seg.2	Seg.3	Seg.4	T. Giro	km/h	Local Time
1		24.568	29.142	23.445	1'51.134	238,4	18:08'55.232
2	**29.155**	24.635	**28.657**	23.506	1'45.953	241,6	18:10'41.185
3	29.342	24.337	29.117	24.047	1'46.843	**242,7**	18:12'28.028
4	29.163	**24.259**	29.042	23.423	**1'45.887**	240,5	18:14'13.915
5	29.950	24.641	29.521	23.990	1'48.102	239,5	18:16'02.017
6	29.685	24.425	29.514	23.581	1'47.205	239,5	18:17'49.222
7	29.558	24.674	29.950	24.128	1'48.310	237,9	18:19'37.532
8	29.851	24.388	29.916	24.021	1'48.176	237,4	18:21'25.708
9	30.054	24.758	30.314	24.280	1'49.406	240,5	18:23'15.114
10	29.899	24.842	29.588	**23.402**	1'47.731	239,5	18:25'02.845

Tempo di gara 17'58.747

43 A. MONTOYA CAZORLA (1'54.283)

Giro	Seg.1	Seg.2	Seg.3	Seg.4	T. Giro	km/h	Local Time
1		26.614	33.388	26.102	2'05.655	212,6	18:09'09.753
2	31.598	26.312	32.693	25.685	1'56.288	211,4	18:11'06.041
3	31.325	26.014	32.792	26.551	1'56.682	215,6	18:13'02.723
4	32.561	26.680	32.157	25.461	1'56.859	204,9	18:14'59.582
5	31.268	26.313	32.123	25.481	1'55.185	213,4	18:16'54.767
6	31.453	26.907	32.703	25.496	1'56.559	198,2	18:18'51.326
7	31.483	**25.985**	31.840	25.345	1'54.653	198,9	18:20'45.979
8	32.300	26.461	32.134	25.276	1'56.171	215,1	18:22'42.150
9	**30.842**	26.191	32.169	**25.081**	**1'54.283**	217,3	18:24'36.433
10	31.094	26.425	**31.809**	25.405	1'54.733	**218,6**	18:26'31.166

Tempo di gara 19'27.068

55 J. GULLÀ (1'52.636)

Giro	Seg.1	Seg.2	Seg.3	Seg.4	T. Giro	km/h	Local Time
1		26.271	30.975	25.141	1'59.685	225,0	18:09'03.783
2	31.026	25.893	31.005	25.832	1'53.756	228,3	18:10'57.539
3	**30.630**	26.256	31.720	26.020	1'54.626	220,9	18:12'52.165
4	31.327	**25.777**	30.494	25.038	**1'52.636**	226,4	18:14'44.801
5	31.144	26.061	31.554	25.694	1'54.453	229,8	18:16'39.254
6	30.972	26.263	32.013	25.511	1'54.759	205,7	18:18'34.013
7	31.446	25.942	**30.493**	**24.778**	1'52.659	**231,3**	18:20'26.672
8	31.567	26.149	31.069	24.841	1'53.626	230,3	18:22'20.298
9	31.503	26.176	32.356	24.801	1'54.836	220,9	18:24'15.134
10	31.347	26.615	31.720	25.290	1'54.972	228,8	18:26'10.106

Tempo di gara 19'06.008

69 P. ROHR (1'44.879)

Giro	Seg.1	Seg.2	Seg.3	Seg.4	T. Giro	km/h	Local Time
1		24.271	28.402	23.581	1'48.718	245,5	18:08'52.816
2	29.387	24.027	28.199	23.677	1'45.290	246,6	18:10'38.106
3	29.248	24.215	28.398	23.897	1'45.758	247,7	18:12'23.864
4	29.668	24.300	28.485	23.881	1'46.334	248,3	18:14'10.198
5	29.704	24.226	28.670	23.652	1'46.252	246,6	18:15'56.450
6	29.277	**23.911**	**28.129**	**23.562**	**1'44.879**	**248,8**	18:17'41.329
7	**29.192**	24.049	28.359	23.638	1'45.238	246,6	18:19'26.567
8	29.206	24.103	28.958	23.744	1'46.011	247,7	18:21'12.578
9	29.578	24.145	28.377	24.357	1'46.457	247,1	18:22'59.035
10	29.327	23.923	28.213	23.704	1'45.167	247,7	18:24'44.202

Tempo di gara 17'40.104

79 V. PISANELLO (2'11.171)

Giro	Seg.1	Seg.2	Seg.3	Seg.4	T. Giro	km/h	Local Time
1		30.418	37.107	29.526	2'21.975	**197,8**	18:09'26.073
2	**35.388**	**30.149**	**36.665**	**28.969**	**2'11.171**	189,1	18:11'37.244

Tempo di gara 4'33.146

88 M. SONTACCHI (1'53.040)

Giro	Seg.1	Seg.2	Seg.3	Seg.4	T. Giro	km/h	Local Time
1		26.004	31.173	**25.078**	1'59.069	221,8	18:09'03.167
2	31.142	**25.802**	31.189	25.735	1'53.868	221,3	18:10'57.035
3	**30.678**	25.844	31.422	25.769	1'53.713	**223,1**	18:12'50.748
4	30.973	25.827	**31.067**	25.173	**1'53.040**	221,8	18:14'43.788
5	30.825	26.019	32.512	25.455	1'54.811	219,5	18:16'38.599
6	31.197	26.258	31.822	25.890	1'55.167	221,8	18:18'33.766
7	31.291	27.226	31.614	25.557	1'55.688	221,3	18:20'29.454
8	34.656	39.622	48.603	1'00.917	3'03.798P	135,5	18:23'33.252

Tempo di gara 16'29.154

89 M. LANZINGER (1'50.236)

Giro	Seg.1	Seg.2	Seg.3	Seg.4	T. Giro	km/h	Local Time
1		25.021	30.428	24.983	1'55.655	230,8	18:08'59.753
2	31.061	25.218	30.729	25.292	1'52.300	230,3	18:10'52.053
3	31.100	25.338	31.156	25.001	1'52.595	229,8	18:12'44.648
4	30.993	25.369	30.427	24.600	1'51.389	231,3	18:14'36.037
5	30.592	26.157	**30.148**	24.679	1'51.576	**234,3**	18:16'27.613
6	30.515	25.059	30.457	**24.458**	1'50.489	231,8	18:18'18.102
7	30.468	**24.596**	30.438	24.734	**1'50.236**	231,3	18:20'08.338
8	**30.360**	24.783	31.664	24.526	1'51.333	232,8	18:21'59.671
9	30.709	24.830	30.358	24.500	1'50.397	233,3	18:23'50.068
10	30.873	25.009	30.340	24.532	1'50.754	233,8	18:25'40.822

Tempo di gara 18'36.724

98 P. SIRTORI (1'54.766)

Giro	Seg.1	Seg.2	Seg.3	Seg.4	T. Giro	km/h	Local Time
1		26.859	33.147	26.233	2'05.465	207,3	18:09'09.563
2	31.380	26.895	32.814	26.659	1'57.748	207,7	18:11'07.311
3	31.520	26.366	32.072	25.978	1'55.936	207,7	18:13'03.247
4	31.588	26.591	32.211	25.815	1'56.205	209,3	18:14'59.452
5	**30.805**	**26.120**	32.028	25.840	1'54.793	208,1	18:16'54.245
6	31.503	27.002	32.171	25.841	1'56.517	208,1	18:18'50.762
7	31.185	26.195	**31.949**	**25.437**	**1'54.766**	208,9	18:20'45.528
8	31.191	26.392	32.570	25.677	1'55.830	208,1	18:22'41.358
9	30.980	27.211	32.245	26.188	1'56.624	**210,1**	18:24'37.982
10	31.421	26.404	32.136	25.819	1'55.780	208,9	18:26'33.762

Tempo di gara 19'29.664

101 L. PICASSO (1'46.694)

Giro	Seg.1	Seg.2	Seg.3	Seg.4	T. Giro	km/h	Local Time
1		24.601	29.582	24.523	1'53.204	**240,5**	18:08'57.302
2	29.722	24.119	29.717	23.912	1'47.470	231,3	18:10'44.772
3	29.579	24.106	29.611	23.833	1'47.129	238,4	18:12'31.901
4	29.571	**23.958**	29.467	24.001	1'46.997	239,5	18:14'18.898
5	**29.466**	24.189	29.614	23.799	1'47.068	236,3	18:16'05.966
6	29.591	24.091	**29.274**	**23.738**	**1'46.694**	**240,5**	18:17'52.660
7	29.810	24.175	29.316	23.978	1'47.279	237,9	18:19'39.939
8	29.612	23.964	29.417	23.845	1'46.838	238,4	18:21'26.777
9	29.832	24.308	30.329	24.564	1'49.033	240,0	18:23'15.810
10	29.627	24.085	29.395	23.753	1'46.860	239,5	18:25'02.670

Tempo di gara 17'58.572

123 C. FASSI (1'50.236)

Giro	Seg.1	Seg.2	Seg.3	Seg.4	T. Giro	km/h	Local Time
1		25.324	**30.418**	24.865	1'56.443	222,2	18:09'00.541
2	31.402	25.684	30.909	25.556	1'53.551	222,2	18:10'54.092
3	30.467	25.487	30.718	24.973	1'51.645	222,7	18:12'45.737
4	30.880	25.210	30.822	24.313	1'51.225	221,8	18:14'36.962
5	30.291	25.832	30.813	24.697	1'51.633	222,2	18:16'28.595
6	30.473	25.160	31.097	25.016	1'51.746	219,1	18:18'20.341
7	30.192	25.068	30.493	24.483	**1'50.236**	**223,1**	18:20'10.577

26/07/2020 P = Box In/Out - C = Tempo Invalidato

Title Sponsor elf A brand of TOTAL
DD Diversamente Disabili
International Bridgestone Handy Race
Powered by PERUGIA TIMING

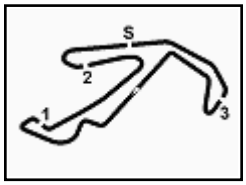

Misano Circuit Sic 58 4.226 m

Misano, 24-25-26 Luglio 2020
OCTO Cup - Analisi Tempi Gara

Start at 18:07'04.098

8	**30.145**	**24.855**	31.051	24.570	1'50.621	220,0	18:22'01.198
9	30.652	25.014	30.937	**24.235**	1'50.838	218,6	18:23'52.036
10	30.577	25.428	30.912	25.338	1'52.255	220,9	18:25'44.291

Tempo di gara 18'40.193

134 E. MONGRENIER (1'54.714)

Giro	Seg.1	Seg.2	Seg.3	Seg.4	T. Giro	km/h	Local Time
1		26.184	31.819	25.270	2'02.141	232,8	18:09'06.239
2	32.250	26.290	31.102	**25.072**	**1'54.714**	236,8	18:11'00.953
3	32.032	**25.754**	31.210	25.762	1'54.758	237,9	18:12'55.711
4	**31.839**	26.679	30.985	25.589	1'55.092	**240,5**	18:14'50.803
5	31.856	26.090	**30.916**	26.148	1'55.010	238,4	18:16'45.813
6	32.656	26.200	31.868	25.999	1'56.723	235,3	18:18'42.536
7	32.543	26.463	31.823	26.778	1'57.607	238,4	18:20'40.143
8	32.330	27.268	31.332	26.004	1'56.934	236,3	18:22'37.077
9	32.263	26.611	32.410	26.030	1'57.314	236,8	18:24'34.391
10	32.533	26.484	31.241	26.209	1'56.467	238,9	18:26'30.858

Tempo di gara 19'26.760

258 U. TROISI (1'45.471)

Giro	Seg.1	Seg.2	Seg.3	Seg.4	T. Giro	km/h	Local Time
1		24.441	28.907	23.608	1'50.735	**235,3**	18:08'54.833
2	**29.139**	**24.190**	**28.573**	**23.569**	**1'45.471**	234,8	18:10'40.304

Tempo di gara 3'36.206

26/07/2020 P = Box In/Out - C = Tempo Invalidato

Title Sponsor elf A brand of TOTAL
DD Diversamente Disabili
International Bridgestone Handy Race
Powered by PERUGIA TIMING